

Mesdames, messieurs,

voici la procédure pour se connecter à l'ENT :

Se rendre sur le site du collège :

<https://simone-de-beauvoir.mon-ent-occitanie.fr>

Puis cliquer sur se connecter :




Cette page va s'afficher :

Choisir :
académie de Montpellier,
puis valider.

The image shows the login page for 'mon ent occitanie'. The page has a white background with a grey border. At the top, there is a logo for 'mon ent occitanie' and a heading 'Vous souhaitez vous connecter à votre ENT en tant que :'. Below this, there are three main sections: 'Élève ou parent' (selected), 'Enseignant', and 'Personnel non enseignant'. Under 'Élève ou parent', there are five radio button options: 'de l'académie de Montpellier' (selected), 'de l'académie de Toulouse avec EduConnect', 'de l'enseignement agricole', 'du lycée de la mer Paul Bousquet', and 'du CSES Jean Lagarde'. At the bottom right, there is a blue button labeled 'Valider'.

Puis sélectionner votre profil :



ÉduConnect
Un compte unique pour les services numériques
des écoles et des établissements

Le compte ÉduConnect peut donner accès :


- aux démarches en ligne, comme la fiche de renseignements, la demande de bourse, etc ;
- à l'espace numérique de travail (ENT) ;
- au livret scolaire.

29 août 2023


Information sur la rentrée scolaire

En début d'année scolaire, votre compte ÉduConnect peut ne pas comporter tous les élèves sous votre responsabilité si vous êtes un responsable d'élève ou ne pas être rattaché à votre nouvel établissement si vous êtes un élève. Merci de patienter quelques jours si vous êtes dans ce cas. La situation devrait être complètement rétablie d'ici la mi-septembre.

Je sélectionne mon profil




Responsable d'élève



Élève

Taper votre identifiant et votre mot de passe.



ÉduConnect

[← Changer de profil](#)


Le compte ÉduConnect peut donner accès :

- à l'espace numérique de travail (ENT) ;
- au livret scolaire.

29 août 2023

Information sur la rentrée scolaire

En début d'année scolaire, votre compte ÉduConnect peut ne pas comporter tous les élèves sous votre responsabilité si vous êtes un responsable d'élève ou ne pas être rattaché à votre nouvel établissement si vous êtes un élève. Merci de patienter quelques jours si vous êtes dans ce cas. La situation devrait être complètement rétablie d'ici la mi-septembre.


 **Élève**

Je me connecte avec mon compte ÉduConnect

Identifiant [Identifiant oublié ? →](#)

Identifiant au format p.nomXX

Mot de passe [Mot de passe oublié ? →](#)



Se connecter

Vous ne connaissez pas votre identifiant ou votre mot de passe :

Cliquez sur Identifiant oublié et/ou Mot de passe oublié ,

si vous avez renseigné une adresse mail dans votre profil vous recevrez les informations par email.

Si ce n'est pas le cas :

Pour les parents se rapprocher du secrétariat élèves et famille

Pour les élèves se rapprocher de votre prof principal ou de M.Vidal